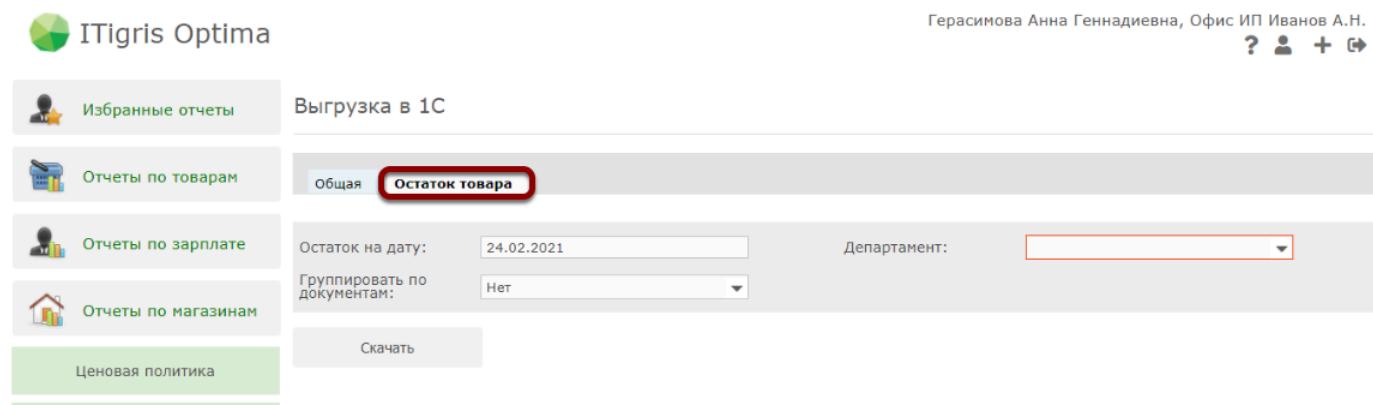
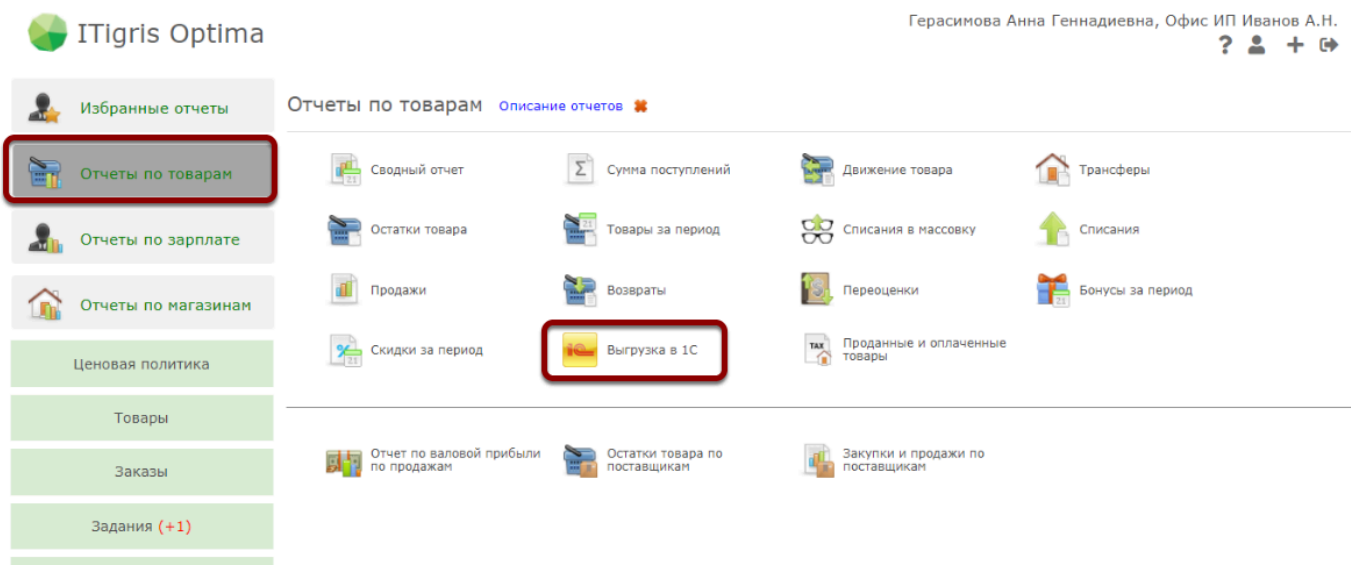




# Выгрузка текущих остатков и их загрузка в 1С


Система Итигрис Оптима позволяет выгрузить остатки товара на текущий момент или на любую дату в прошлом для последующей загрузки в 1С:Бухгалтерия 8. Выгрузка остатка товара доступна пользователю с правами доступа "Бухгалтер" в пункте меню "Отчеты по товарам" - "Выгрузка в 1С" на закладке "Остаток товара":





 По умолчанию функция выгрузки остатков товара отключена. Для ее подключения, пожалуйста, обратитесь в службу технической поддержки Итигрис

Для выгрузки остатков товара укажите дату, по состоянию на которую вам необходимо выгрузить остатки товара:

 Избранные отчеты

 Отчеты по товарам

 Отчеты по зарплате

 Отчеты по магазинам

Ценовая политика

Выгрузка в 1С


Общая

Остаток товара


Остаток на дату:  Департамент:

Группировать по документам:

Скачать

 **ОБРАТИТЕ ВНИМАНИЕ:** остатки выгружаются по состоянию на конец выбранного дня. То есть, если вы хотите выгрузить остатки на начало 2021 г. вам необходимо указать дату 31.12.2020 г.

Далее укажите департамент, по которому необходимо выгрузить остатки товара. Выгрузить остатки сразу по всем департаментам невозможно, так как в случае большого количества департаментов файл выгрузки может получиться очень большого размера, что приведет к проблемам при загрузке в 1С.

 ITigris Optima


Герасимова Анна Геннадиевна, Офис ИП Иванов А.Н.


?


👤


+

➡

 Избранные отчеты

 Отчеты по товарам

 Отчеты по зарплате

 Отчеты по магазинам

Ценовая политика

Выгрузка в 1С

Общая

Остаток товара

Остаток на дату:  Департамент:

Группировать по документам:

Скачать

Далее выберите необходимый вариант выгрузки в фильтре "Группировать по документам":  
**Нет** - все остатки от одного и того же поставщика будут загружаться в 1С одной общей поставкой;

**Да** - все остатки от одного и того же поставщика будут загружаться в 1С отдельными поставками в соответствии с тем, как они были заведены в Итигрис Оптима

Избранные отчеты

Отчеты по товарам

Отчеты по зарплате

Отчеты по магазинам

Ценовая политика

Товары

Заказы

Выгрузка в 1С

Общая

Остаток товара

Остаток на дату:

01.01.2021

Департамент:

Красный треугольник

Группировать по документам:

Нет

Да

Нет

Скачать

Далее нажмите кнопку "Скачать". В скаченных файлах браузера появится файл "turnovers\_xx.xx.xxxx" Его нужно будет загрузить в 1С

ITigris Optima

Герасимова Анна Геннадиевна, Офис ИП Иванов А.Н.

? 👤 + ➡

Избранные отчеты

Отчеты по товарам

Отчеты по зарплате

Отчеты по магазинам

Ценовая политика

Товары

Заказы

Задания (+1)

Новости (+14)

Списания

Ревизии

Управленческий учет

Журналы цеха

Выгрузка в 1С

Общая

Остаток товара

Остаток на дату:

01.01.2021

Департамент:

Красный треугольник

Группировать по документам:

Да

Скачать

turnovers\_01.01.20...xml

Процесс загрузки остатков в 1С ничем не отличается от загрузки новых поставок товара. Более подробно с загрузкой поставок можно ознакомиться [ЗДЕСЬ](#)

Файл-обработку для загрузки операций в 1С можно скачать [ЗДЕСЬ](#)

Если вы только начинаете пользоваться обменом данными с программой 1С:Бухгалтерия, рекомендуем вам для начала ознакомиться с общей информацией по этому вопросу [ЗДЕСЬ](#)

## Особенности загрузки остатков товара в 1С:

1. В выгрузку попадают товары по состоянию на конец выбранного дня
2. В выгрузку остатков попадают товары, которые на дату выгрузки соответствуют следующим критериям:
  - товары числящиеся на остатках в департаменте,
  - товары в составе неподтвержденных списаний,
  - товары в составе незавершенного исходящего трансфера из департамента
  - товары в составе незавершенных заказов
3. Если вы используете вариант загрузки остатков не свернуто по поставщику, а отдельными накладными, то при загрузке для каждой поставки в 1С будет создаваться отдельный документ "Поступление товара". Номер и дата документа будут соответствовать тому, как он был указан в Оптиме. Сумма документа будет равна сумме стоимости товаров из этой поставки, соответствующих предыдущему пункту. Т.е. уже проданные товары из этой поставки в загружаемый документ не попадут

## Сравнение загруженных остатков в 1С с остатками товара в Итигрис Оптима

Для сравнения остатков товара, загруженных в 1С с остатками товара в Итигрис оптима НЕ РЕКОМЕНДУЕМ использовать отчет "остатки товара" Дело в том, что в отчете "Остатки товаров" и в выгрузке остатков для 1С разная логика.

Отчет "Остатки товаров" показывает, какой товар фактически вы можете продать в салонах. Т.е. в него не попадают например товары, которые ожидают списания, но еще не списаны.

В выгрузку для 1С попадают товары, которые числятся на остатках с точки зрения бухгалтерии. Т.е. например те же товары из неподтвержденных списаний в нее попадают, так как раз товар фактически еще не списан, значит он должен числиться на остатках

**Для сравнения с выгрузкой остатков в 1С вы можете использовать либо Товарный отчет (по дате завершения заказа), либо сводный отчет по товарам (по завершению заказа). Логика их построения такая же, как и выгрузки остатков на дату в прошлом для 1С:**

- Аналитика
- Журнал заказов
- Журнал клиентов
- Заявки на товар
- Optima Market
- Отчеты
- Задания
- Новости (+12)
- Товары
- Ценовая политика
- Списания (+75)
- Ревизии
- Управленческий учет (+10)

Отчеты бухгалтерии [Описание отчетов](#)

Отчеты по товарам

- Сводный отчет
- Остатки товара
- Продажи
- Скидки по замене контактных линз
- Сумма поступлений
- Товары за период
- Возвраты
- Скидки за период
- Движение товара
- Списания в массовку
- Переоценки
- Проданные и оплаченные товары
- Трансферы
- Списания
- Бонусы за период

Отчеты по зарплате

- Офтальмологи
- Продавцы-консультанты
- Работники цеха
- По рабочим сменам
- Сводный отчет по офтальмологам
- Сводный отчет по продавцам
- Подборы по программам лояльности

Отчеты по магазинам

- Товарный отчет
- Результаты за период
- Заказы с недоплатой
- Незавершенные заказы