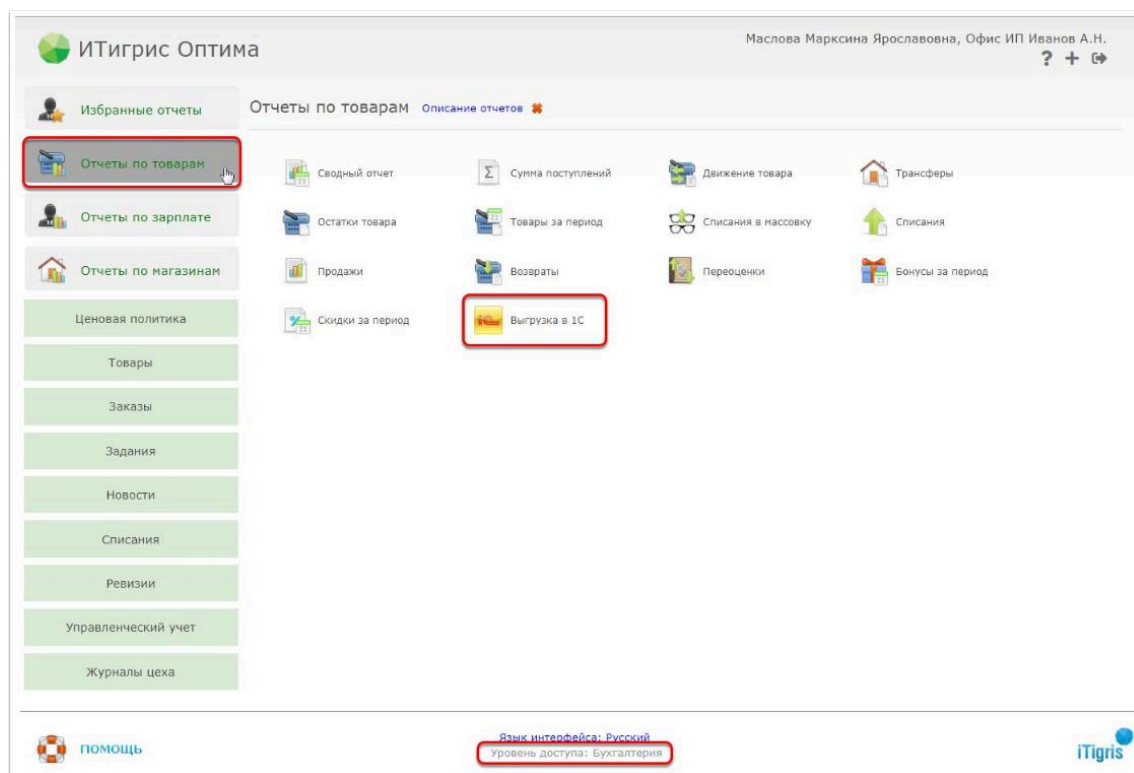


Выгрузка данных из ИТигрис Оптима

Кнопка выгрузки данных для 1С находится только у пользователя с правами доступа в программу Бухгалтер в пункте меню "Отчеты по товарам" - "Выгрузка в 1С":



💡 Если кнопка "Выгрузка в 1С" отсутствует, обратитесь в службу технической поддержки компании "Итигрис" для добавления соответствующих настроек"

Для того, чтобы выгрузить необходимые операции для загрузки в 1С, выполните следующие действия:

1. Укажите период времени и юридическое лицо для выгружаемых операций:

💡 Юридическое лицо для операции определяется следующим образом: операция будет выгружена по тому юридическому лицу, которое указано в настройках департамента в Итигрис Оптима, в котором осуществлена данная операция. Т.е. если вы например выгружаете поставки в департамент "Центральный склад", а для "Центрального

склада" в настройках Итигрис Оптима у вас указано юр. лицо ООО "Ромашка", то все поставки на этот склад будут попадать в выгрузку для ООО "Ромашка"

Итигрис Оптима

Маслова Марксина Ярославовна, Офис ИП Иванов А.Н.

Избранные отчеты

Выгрузка в 1С

Период:

Начало периода: 01.05.2019 Конец периода: 31.05.2019

Юридическое лицо: ИП Иванов А.Н. Департамент:

Поставки Перемещения Списания Возвраты Возвраты поставщикам

ПКО РКО Б/Н платежи Б/Н возвраты

Продажи

2. Если вам нужна выгрузка по конкретному департаменту, укажите его в фильтре "Департамент". Если вы не укажете конкретный департамент, выгрузка будет осуществлена по всем департаментам.

3. Выберите нужный вид операций для выгрузки. Например "Поставки"

Итигрис Оптима

Маслова Марксина Ярославовна, Офис ИП Иванов А.Н.

Избранные отчеты

Выгрузка в 1С

Период:

Начало периода: 01.05.2019 Конец периода: 31.05.2019

Юридическое лицо: ИП Иванов А.Н. Департамент:

Поставки Перемещения Списания Возвраты Возвраты поставщикам











ПКО РКО Б/Н платежи Б/Н возвраты

Продажи

4. В загрузки вашего браузера будет сохранен файл выгрузки. В данном примере это файл с операциями поступления товаров за период с 31.05.19 по 31.05.19 по всем департаментам юр. лица ИП Иванов А.Н.

5. Аналогичным образом выгрузите все необходимые операции. Далее вам необходимо будет загрузить выгруженные файлы в 1С. Узнать подробнее о загрузке файлов в 1С можно [ЗДЕСЬ](#)

Наименования выгружаемых файлов:

-  supplies_01.05.2019_31.05.2019 **Поставки**
-  transfers_01.05.2019_31.05.2019 **Трансферы**
-  cancellations_01.05.2019_31.05.2019 **Списания товара**
-  returns_01.05.2019_31.05.2019 **Возвраты товаров от покупателей**
-  returns_to_suppliers_01.05.2019_31.05.2019 **Возвраты товара поставщику**
-  payments_expense_cash_01.05.2019_31.05.2019 **Расходно-кассовые ордеры**
-  payments_income_cash_01.05.2019_31.05.2019 **Приходно-кассовые ордеры**
-  payments_income_card_01.05.2019_31.05.2019 **Безналичные оплаты**
-  payments_expense_card_01.05.2019_31.05.2019 **Возвраты на банковскую карты**
-  orders_01.05.2019_31.05.2019 **Продажи**