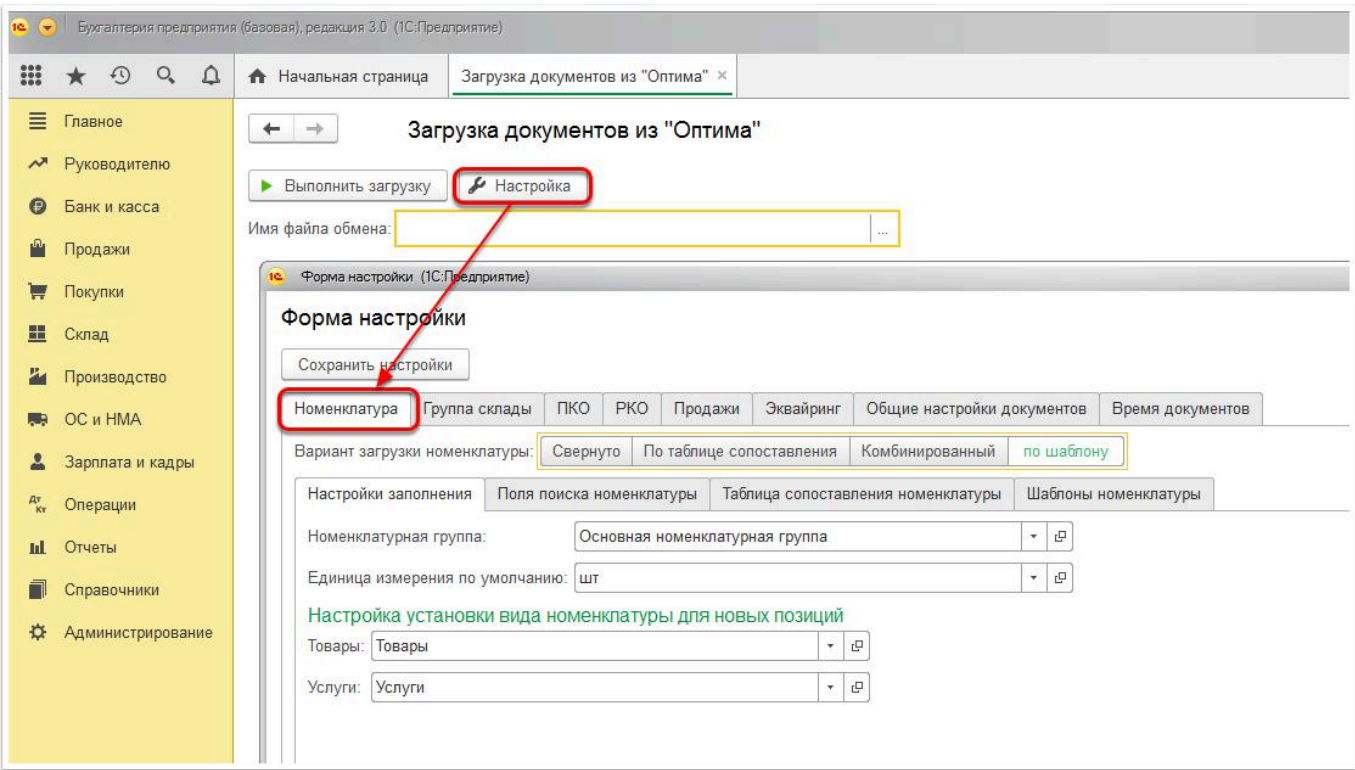


Варианты загрузки номенклатуры в 1С

Настройка нужного варианта загрузки номенклатуры в 1С осуществляется в файле-обработке на закладке "Номенклатура":



Существует 4 варианта загрузки номенклатуры в 1С: Свернуто, По таблице сопоставления, Комбинированный и По шаблону. Более подробно каждый вариант описан ниже:

Вариант "Свернуто"

При таком варианте загрузки номенклатуры наименования товаров переносятся из системы Итигрис Оптима в 1С:Бухгалетрию в сокращенном виде в соответствии с приведенной ниже таблицей:

Тип товара в системе Итигрис Оптима	В каком виде переносится в 1с?	Пример
Оправы	Тип товара + Бренд	Оправа 365 Day
Солнцезащитные очки	Тип товара + Бренд	Солнцезащитные очки 9Five
Контактные линзы	Тип товара + Производитель	Контактные линзы Bausch&Lomb
Очковые линзы	Тип товара + Производитель	Линза Essilor

Тип товара в системе Итигрис Оптима	В каком виде переносится в 1с?	Пример
Массовка	Готовые очки + Сфера	Готовые очки -1,0
Аксессуары (кроме не маркируемых товаров и Готовых очков)	Категория	Капли
Готовые очки	Категория товара + Модель	Готовые очки -0,75 РЦ 62
Не маркируемые товары	Модель	Бусы 8850

Пример поставки в Итигрис Оптима:

Новая поставка

Журнал поставок

Заявка на товар

Новый запрос товара

Запросы товара

Оптовые клиенты

Оптовая продажа

Журнал продаж опта

Трансферы

Отчеты

Товары

Документооборот

Задания (>100)

Новости (+7)

Списания

Ревизии

Просмотр поставки номер 1000009852 (поставщик: 000 "Нью-Оптика")

Журнал поставок

Печать реестра

Копировать

Отправить все товары

Дата поставки: 19.10.2017

Департамент: Склад 1

Сотрудник: Умарова Наталья Викторовна

Номер документа: 6/н

Базовая стоимость: 1 605,00

Рознич. стоимость: 21 310,00

Дата документа: не указана

Закуп. стоимость: 3 179,00

Количество товара: 18

Основной вариант печати штрихкодов

Печать штрихкодов на оправы и очки

Печать остальных штрихкодов

Тип товара	Параметры	Кол-во	Закуп. цена	Розн. цена
Линзы	Производитель: Essilor, бренд: Airwear, тип линзы: Сигматическая, класс линзы: Однофокальная, сфера: -0,25, цилиндр: -0,5, аддидация: 1,0, индекс рефракции: 1,5, материал: Полимер, диаметр: 60, геометрия: Сферическая, покрытие линзы: SHMC, технология: BlueControl, цвет: Brown	2	200,00	2 770,00
Оправы	Производитель: Baleno, бренд: 365 Day, модель: D0001, материал: Дерево, тип оправы: Винтовая, целевая группа: Детские, размер: 141-15-56, цвет: 3084, дизайн: Авиатор	2	200,00	2 000,00
Контактные линзы	Производитель: Bausch&Lomb, наименование: Air Optix Aqua, сфера: -0,5, цилиндр: -0,5, диаметр: 14,2, радиус кривизны: 8,2, период ношения: 30 дней, цвет: Aqua, срок годности: 17.11.2017, количество в упаковке: 30	3	300,00	900,00
Солнцезащитные очки	Производитель: Китай, бренд: 9FIVE, модель: KLS, материал: Ацетат, тип оправы: Винтовая, тип линз: 47-24-140, целевая группа: Man, цвет: C23	2	255,00	1 500,00
Аксессуары	Категория: Капли, модель: ACTIVE-PRO 10мл	2	99,00	150,00
Аксессуары	Категория: Готовые очки, модель: -0,75 РЦ 62	2	70,00	850,00
Аксессуары	Категория: Не маркируемые товары, модель: Бусы 8850	3	77,00	170,00
Массовка	Производитель: Китай, бренд: 1st CLASSIC BALLET, модель: 36244, материал: Дерево, тип оправы: Безободковая, целевая группа: Man, Цвет: C193 OD: сфера: -1,0, цилиндр: -0,75, аддидация: 1,0, производитель: Carl Zeiss, бренд: Sola Single Vision, тип линзы: Сигматическая, класс линзы: Антибликовая, покрытие линзы: AS LUTINA FIN OS: сфера: -1,0, цилиндр: -0,75, аддидация: 2,0, производитель: Essilor, бренд: Activations, тип линзы: астигматическая, класс линзы: бесцветная, покрытие линзы: BLC	2	200,00	1 780,00

Эта же поставка, загруженная в 1С, при использовании варианта загрузки номенклатуры "Свернуто":

Бухгалтерия предприятия (базовая), редакция 3.0 (1С:Предприятие)

Реализация (акты, накладные) × Загрузка документов из "Оптима" × Функциональность программы × Отчеты о розничных продажах × Форма настройки × Контрагенты × Поступление (акт)

Поступление: Товары, услуги, комиссия 0000-000001 от 19.10.2017 0:00:00

Провести и закрыть Записать Провести Печать Создать на основании

Накладная №: от: Склад: Склад 1

Номер: 0000-000001 от: 19.10.2017 0:00:00 Расчеты: Срок 19.10.2017, 60.01, 60.02, зачет аванса автоматически

Контрагент: Новая Оптима НДС в сумме. НДС включен в стоимость

Договор:

Товары (8) Услуги Агентские услуги Возвратная тара Дополнительно

Добавить Подбор Изменить Заполнить Добавить по штрихкоду

N	Номенклатура	Количество	Цена	Сумма	НДС	Сумма с НДС	Сумма без НДС	Номер Г
1	Оправа 365 Day	2,000		200,00	15%	230,00	200,00	
2	Солнцезащитные очки 9FIVE	2,000		200,00	15%	230,00	200,00	
3	Контактные линзы Bausch&Lomb	90,000		300,00	15%	345,00	300,00	
4	Линза Essilor	2,000		200,00	15%	230,00	200,00	
5	Готовые очки -1.00	2,000		400,00	15%	460,00	400,00	
6	Готовые очки -0.75 PC 62	2,000		100,00	15%	115,00	100,00	
7	Капли	2,000		100,00	15%	115,00	100,00	
8	Бусы 8850	3,000		105,00	15%	120,75	105,00	

💡 Данный вариант загрузки номенклатуры является самым простым. Он будет удобен организациям, которые до этого не вели учет в 1С и соответственно не имеют заведенной в 1С номенклатуры и товарных остатков, а также для которых не принципиально видеть номенклатуру в 1С максимально детализированно. Но данный вариант не подойдет тем организациям, которые до начала работы с Итигрис Оптима уже вели учет в 1С и имеют в базе 1С товарные остатки и заведенную номенклатуру. Объясняется это тем, что один и тот же товар, например оправа в 1С у вас уже может быть заведена как "Опр. 365 Day модель 12345", а при выгрузке из Итигрис Оптима по такому варианту она загрузится в 1с как "Оправа 365 Day". Программа 1С просто не поймет, что это один и тот же товар.

Вариант "По таблице сопоставления"

При таком варианте загрузки номенклатуры при загрузке в 1С операций с товаром вам нужно будет для новых позиций указывать сопоставление номенклатурным позициям, уже имеющимся в вашей базе 1С:

1. При первоначальной настройке обмена с 1С вам нужно на закладке "Поля поиска номенклатуры" указать, из каких параметров будет складываться наименование загружаемых в таблицу сопоставления товаров:

Форма настройки (1С:Предприятие)

Сохранить настройки

Еще ?

Номенклатура | Группа складов | ПКО | РКО | Продажи | Эквайринг | Общие настройки документов | Время документов

Вариант загрузки номенклатуры: Свернуто **По таблице сопоставления** Комбинированный по шаблону

Настройки заполнения **Поля поиска номенклатуры** Таблица сопоставления номенклатуры

Контактные линзы

Аксессуары

Массовка

Оправы

Очковые линзы

Солнцезащитные очки

☒ Производитель

☒ Бренд

☒ Модель

☐ Цвет

☐ Размер

☐ Тип оправы

☐ Целевая группа

☐ Материал

☐ Дизайн

☐ Номенклатура

Для этого необходимо для каждой категории товаров (Контактные линзы, Аксессуары и т.д.) отметить галочками нужные параметры. На примере выше мы отметили, что Оправы должны попадать в таблицу сопоставления в виде последовательного сочетания параметров "Производитель-Бренд-Модель"

2. Далее вы начинаете загружать данные в 1С. Если в загружаемых операциях будут товары, которые еще не обработаны вами в таблице сопоставления, номенклатура не отобразится:

Бухгалтерия предприятия (базовая) версия 3.0 (1С:Предприятие)

Начальная страница | Загрузка документов из "Оптима" | Номенклатура | Журнал операций | Поступление: Товары, услуги, комиссия 0000-000001 от 29.08.2019 0:00:00 *

Провести и закрыть | Записать | Провести | Печать | Создать на основании

Накладная №: от: Склад: ЦС

Номер: 0000-000001 от: 29.08.2019 0:00:00 Расчеты: Срок 29.08.2019, 60.01.60.02, зачет аванса автоматически

Контрагент: Мегapolis НДС в сумме, НДС включен в стоимость

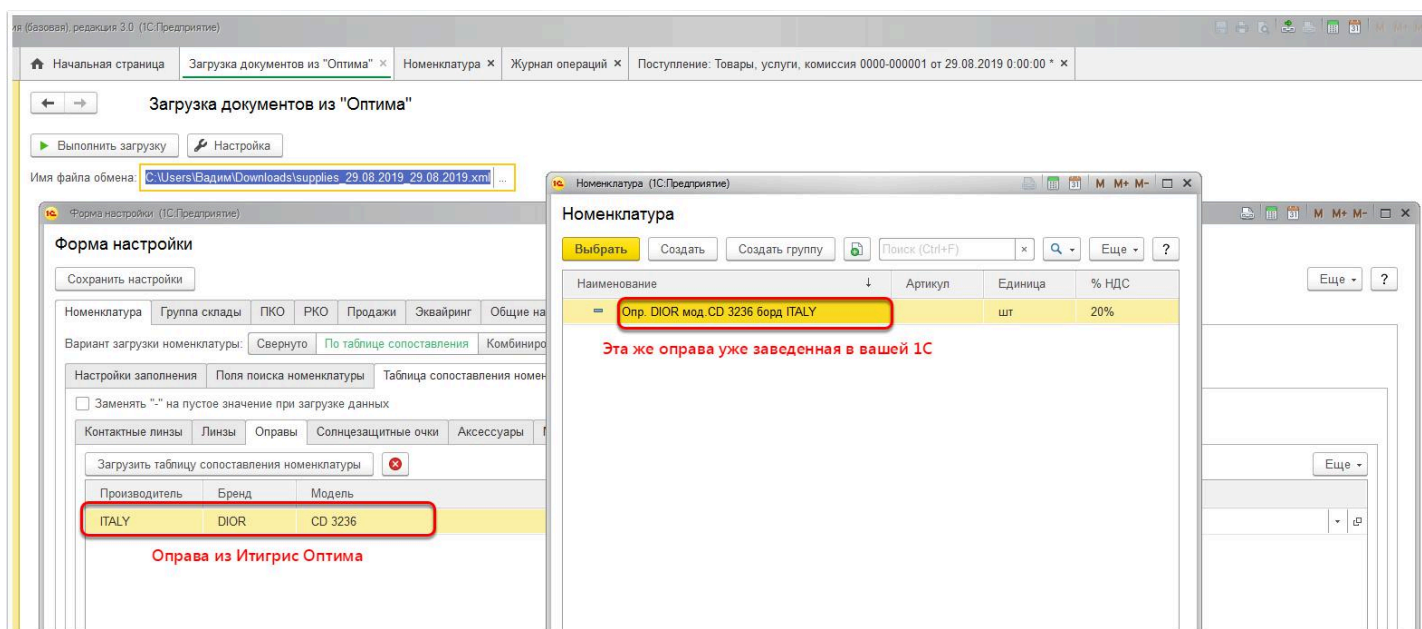
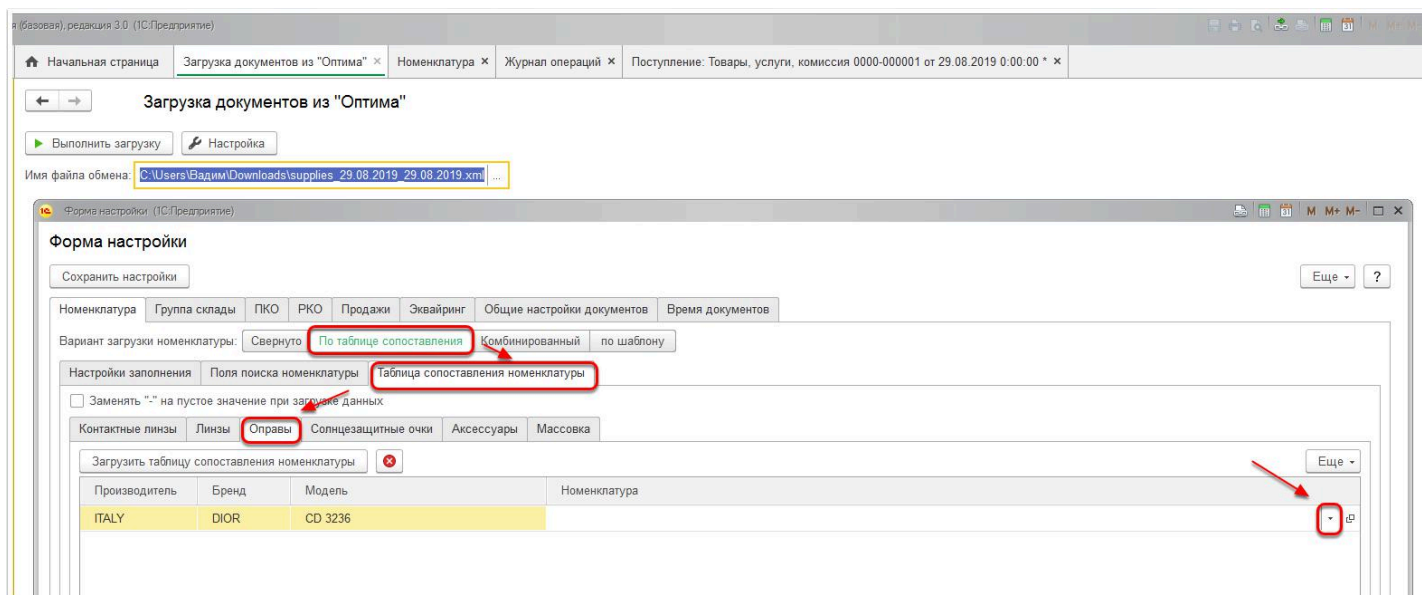
Договор: Без договора

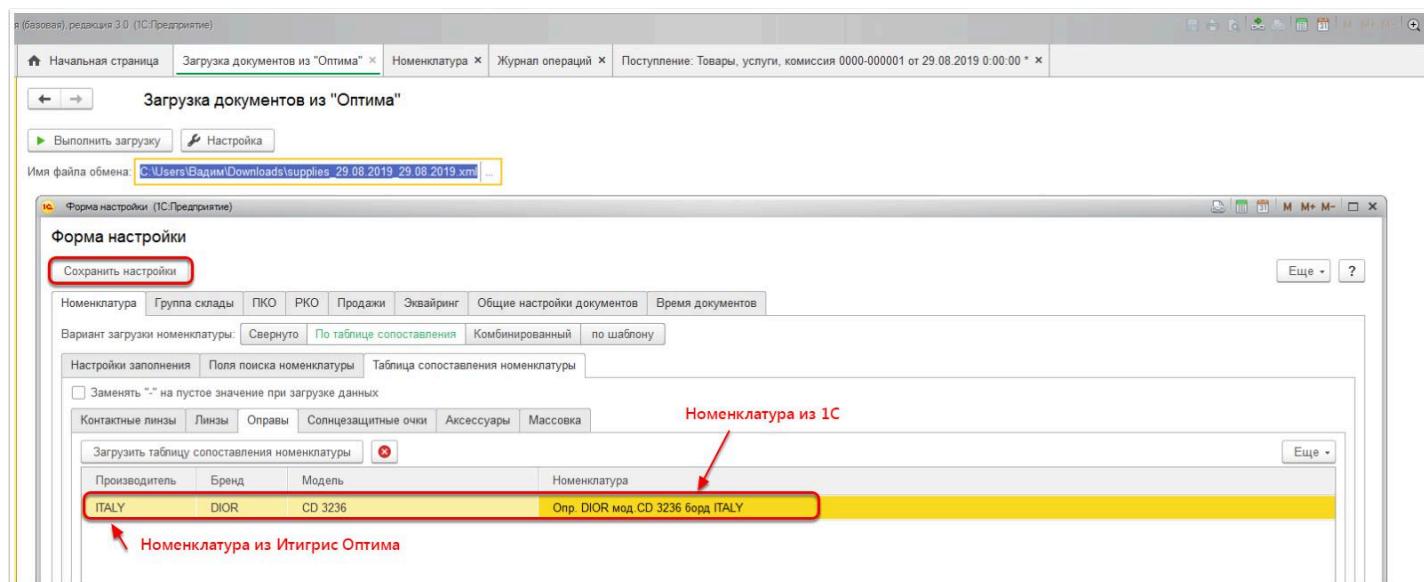
Товары (1) Услуги Агентские услуги Возвратная тара Дополнительно

Добавить Подбор Изменить Заполнить Добавить по штрихкоду

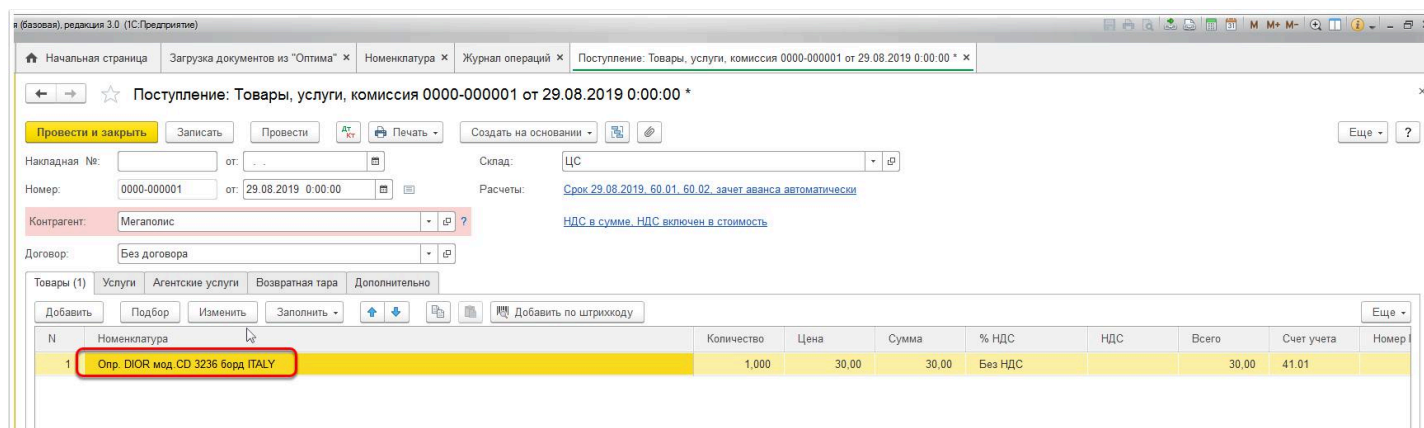
N	Номенклатура	Количество	Цена	Сумма	% НДС	НДС	Всего	Счет учета	Номер
1		1,000	30,00	30,00	Без НДС		30,00	41.01	

Все новые позиции попадут при этом в Таблицу сопоставления, в которой вам нужно указать, какой номенклатурной позиции, уже заведенной в 1С, соответствует загружаемая позиция:





3. После того, как сопоставление номенклатуры установлено, нажмите "Сохранить настройки", загрузите файл с операциями в 1с еще раз. Уже созданные документы обновятся, и в них уже будет указана номенклатура в том виде, в котором она была заведена в 1С:



4. По аналогии вам следует поступать каждый раз, когда у вас в загруженных документах не подтягивается номенклатура. Значит вы грузите ее в первый раз, и вам необходимо сначала задать сопоставление в Таблице сопоставления

💡 Данный вариант загрузки номенклатуры является более трудоемким, но это единственный возможный способ сделать так, чтобы номенклатура загружалась в 1с в том виде, в котором она уже заведена в 1С. Данный способ подойдет организациям, которые уже вели учет в 1С до перехода на ИТигрис Оптима

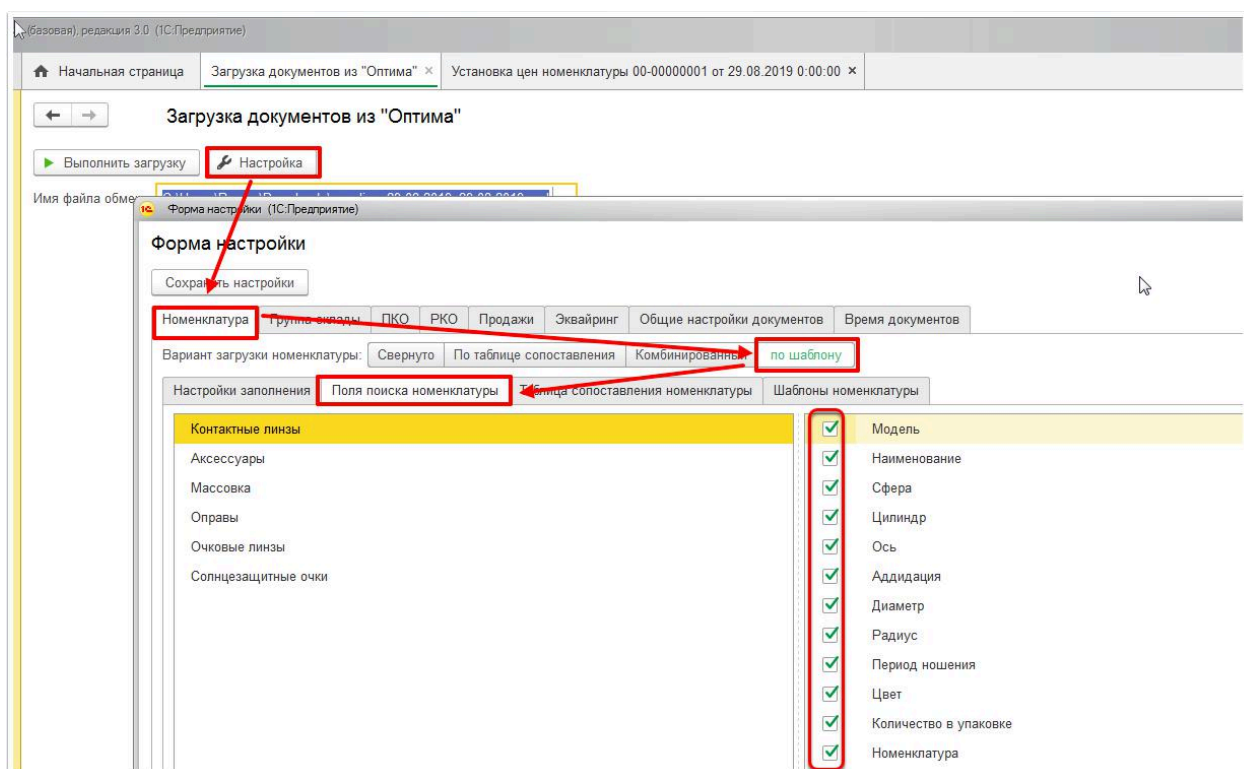
Вариант "Комбинированный"

Данный вариант загрузки является сочетанием вариантов "Свернуто" и "По таблице сопоставления". Порядок загрузки номенклатуры следующий: если для позиции уже задано сопоставление с вашей номенклатурой в 1С в Таблице сопоставления, то она загрузится так, как уже заведена в 1С; если сопоставление не задано, то позиция загрузится по варианту "Свернуто"

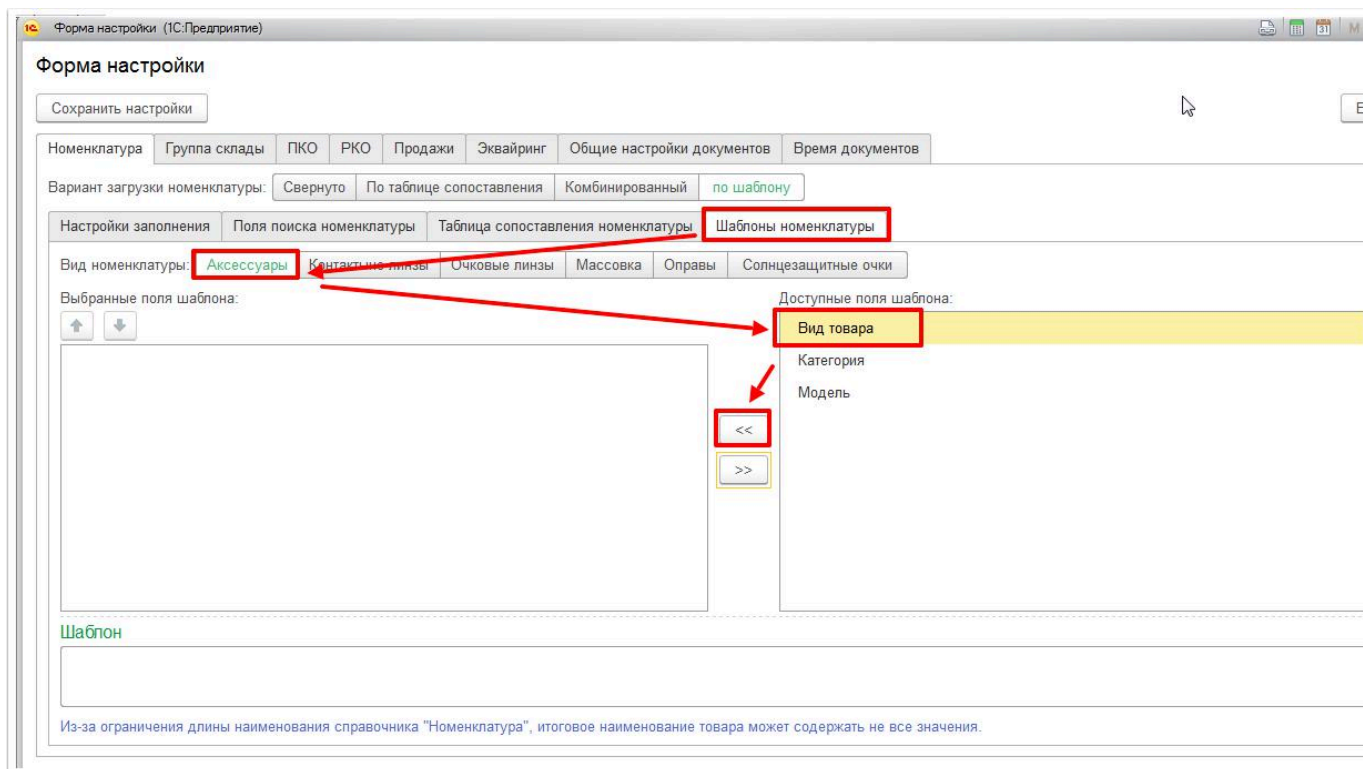
Вариант "По шаблону"

При данном варианте номенклатура в 1С будет создаваться автоматически, без необходимости заполнять Таблицу сопоставления". Наименование создаваемой в 1С номенклатуры будет формироваться в соответствии с шаблонами, которые необходимо задать при первоначальной настройке обмена с 1С

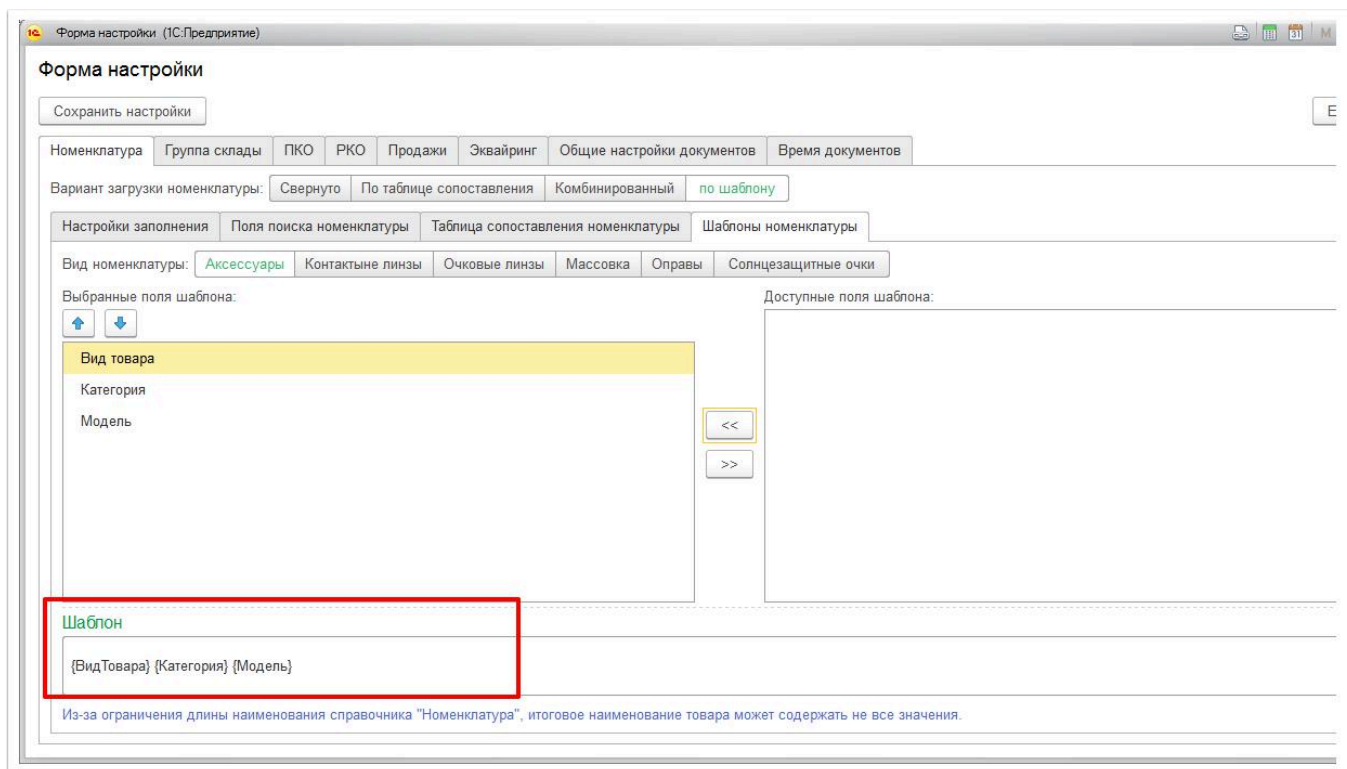
1. В файле-обработке нажмите кнопку "Настройка" - закладка "Номенклатура" - "По шаблону" - "Поля поиска номенклатуры". Для каждой категории товара отметьте галочками те параметры, из которых будет формироваться наименование номенклатурной позиции в 1С. Как вариант, можете отметить вообще все параметры, хуже не будет



2. Далее перейдите на закладку "Шаблоны номенклатуры" и для каждой категории товаров создайте шаблон наименования новой номенклатуры в 1С в виде нужной вам последовательности параметров:



В итоге по каждой категории товара у вас получится шаблон создания номенклатуры в 1С. Он будет отображен в нижней части окна:



💡 После того, как вы добавите параметры, можно прямо в строку с шаблоном дописать нужные вам слова, они тоже будут загружаться в 1с. Обратите внимание, что длина наименования номенклатурной позиции в 1С ограничена 100 символами, поэтому мы не рекомендуем формировать шаблон из всех подряд параметров (особенно это касается очковых линз и мкл), используйте только самые необходимые.

3. В результате при загрузке в 1С новых позиций номенклатура будет создаваться автоматически в соответствии с созданными вами шаблонами. Таблицу соответствия заполнять\дополнять при таком подходе вообще будет не нужно:

Поступление: Товары, услуги, комиссия 0000-000001 от 29.08.2019 0:00:00

Провести и закрыть Записать Провести Печать Создать на основании

Накладная №: от: Склад: ЦС

Номер: 0000-000001 от: 29.08.2019 0:00:00 Расчеты: Срок 29.08.2019, 60.01, 60.02, зачет аванса автоматически

Контрагент: Мегapolis НДС в сумме, НДС включен в стоимость

Договор: Без договора

Товары (6) Услуги Агентские услуги Возвратная тара Дополнительно

Добавить Подбор Изменить Заполнить Добавить по штрихкоду

N	Номенклатура	Количество	Цена	Сумма	% НДС
1	Аксессуары Не маркируемые товары Набор отверток	1,000	50,00	50,00	Без НДС
2	МКЛ Adria Color 1T 14,40 2 -0,50	1,000	10,00	10,00	Без НДС
3	Массовка ANDY WOLF MAILLOL CA -0,75	1,000	50,00	50,00	Без НДС
4	Оправы ITALY DIOR CD 3236 бордо	1,000	30,00	30,00	Без НДС
5	Очковые линзы Glance SPECIAL LINE UV EMI 1,50 65 -0,25 -0,25	2,000	50,00	100,00	Без НДС
6	Солнцезащитные очки GERMANY MEXX 5220 C300	1,000	70,00	70,00	Без НДС

💡 Данный вариант загрузки номенклатуры будет удобен организациям, которые начинают вести учет в 1С одновременно с переходом на Итигрис Оптима и хотят видеть детализированную номенклатуру в 1С

Для использования выбранного варианта загрузки номенклатуры, укажите его в файле-обработке и нажмите кнопку "Сохранить настройки":

