

Офтальмолог: основы работы в программе

Пользователь с правами доступа "Офтальмолог" - это пользователь, который может проверять зрение, формировать рецепты, работать с клиентской базой и т.д., при этом не может проводить взаиморасчеты и формировать какие-либо заказы (кроме заказа "Проверка зрения"). Сотрудник с уровнем доступа "Офтальмолог" может числиться только в департаменте типа "Магазин".

Вход в программу

Работа с системой Итигрис Оптима полностью осуществляется через интернет, следовательно для работы вам будет необходим интернет-браузер. Мы рекомендуем использовать браузер Mozilla Firefox.

Вход в программу осуществляется по логину, паролю и сертификату пользователя. [Подробнее о входе в программу](#)

Для удобства ежедневного доступа в программу рекомендуем вам добавить адрес вашего приложения Итигрис Оптима в закладки Mozilla Firefox ([Подробнее](#)) или разместить ярлык программы на рабочем столе вашего компьютера ([Подробнее](#))

После входа в программу перед Вами появится рабочий стол врача

АВТОМАТИЗАЦИЯ САЛОНОВ ОПТИКИ

Васильев Александр Александров, Версаль
Новая вкладка Выйти

Журнал клиентов
Проверка зрения
Журнал заказов
Задания
Новости (+2)
Отчеты
Коммуникации

Календарь заданий

← Август 2016 →

Понедельник	Вторник	Среда	Четверг	Пятница	Суббота	Воскресенье
1	2	3	4	5	6	7
8	9	10	11	12	13	14
15	16	17	18	19	20	21
22	23	24	25	26	27	28
29	30	31				

ПОМОЩЬ

Язык интерфейса: Русский
Уровень доступа: Офтальмологи

iTigris

В правом верхнем углу всегда будет указан текущий пользователь системы и департамент. Кнопка "Новая вкладка" позволяет открыть еще одну вкладку с программой. Кнопка "Выйти" позволяет выйти из программы текущему пользователю и войти новому.

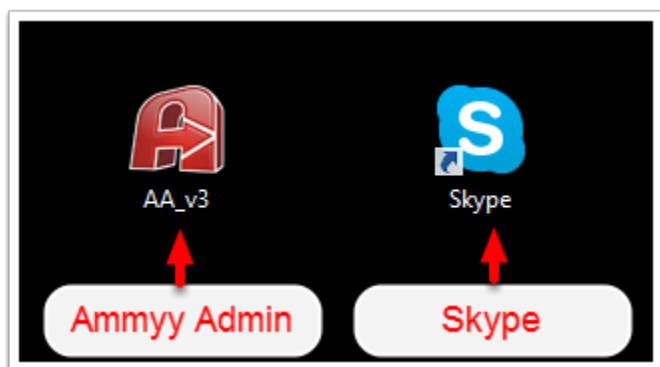
В левой части экрана находится Главное меню.

В левом нижнем углу экрана находится кнопка "Помощь". Вы можете использовать ее при возникновении вопросов по работе с системой Итигрис Оптима. Подробнее о том, каким образом вы можете получить поддержку по работе в программе, можно узнать [ЗДЕСЬ](#)

ВАЖНО: Для того, чтобы специалисты технической поддержки Итигрис Оптима могли оперативно работать с вашими вопросами по работе с программой, пожалуйста, проследите за тем, чтобы на рабочем столе вашего компьютера обязательно присутствовала программа для удаленного доступа Ammyu Admin и, по возможности, программа Skype. Если их нет, установите их самостоятельно или обратитесь к системному администратору Вашей организации с просьбой установить данные программы на Вашем компьютере.

[Скачать программу Ammyu Admin](#)

[Скачать программу Skype](#)




После входа в программу Вы можете выполнять любые необходимые операции, выбирая соответствующую функцию в главном меню:
















1. Работа с журналом клиентов

Выбрать клиента из базы может понадобиться для проверки зрения клиента, для редактирования его контактных данных, предоставления ему скидки, смены его накопительной карты и так далее. Журнал клиентов один для всех магазинов, поэтому если когда-либо раньше клиента вносили в базу, то он будет виден во всех магазинах.

Выберите пункт "Журнал клиентов". В случае, если у вас есть карта клиента, считайте номер ее штрихкода (либо введите номер вручную) в соответствующее поле. Если карты клиента под рукой нет, введите начало фамилии клиента и нажмите на кнопку поиска (либо enter). Также клиента можно найти по номеру телефона, указав часть номера в поле ввода фамилии.


Журнал клиентов [Как найти клиента в базе клиентов?](#)

Введите начало фамилии:  Номер карты:


Фамилия	Имя	Отчество	Дата рождения	Телефон	
-	-	-	**_**_****	-	
-	Алия	-	**_**_****	8-911-111-11-976	
-	Андрей	-	**_**_****	8-911-111-11-967	
-	Анна	-	**_**_****	8-911-111-11-977	
-	Давид	-	**_**_****	8-911-111-11-968	
-	Дмитрий	-	**_**_****	8-911-111-11-969	
-	Евгения	-	**_**_****	8-911-111-11-970	
-	Елена	-	**_**_****	8-926-78-06-56	
-	Инна	-	**_**_****	8-926-402-57-05	
-	Кирилл	-	**_**_****	8-911-111-11-971	
-	Лариса	-	**_**_****	8-911-111-11-972	
-	Любовь	-	**_**_****	8-911-111-11-973	
-	Марина	Александровна	**_**_****	8-911-111-11-975	
-	Наталья	-	**_**_****	8-911-111-11-974	
-	Наталья	-	**_**_****	8-916-608-22-60	


1 2 3 4 .. 2077 >


Выберите нужного клиента, нажав на строку с его именем.


 АВТОМАТИЗАЦИЯ САЛОНОВ ОПТИКИ Васильев Александр Александров, Версаль
Новая Яковлевка [Выйти](#)

Журнал клиентов [Как найти клиента в базе клиентов?](#)

Введите начало фамилии:  Номер карты:

 Журнал клиентов

 Проверка зрения
















 Журнал заказов

Задания

Новости (+2)

Отчеты

Коммуникации

Фамилия	Имя	Отчество	Дата рождения	Телефон	
Петров	Августин	Олегович	**_**_****	89218880091	
Петров	Агал	Артёмович	09-10-1987	+7 728 6169015	
Петров	Алтай	Николаевич	07-10-1950	-	
Петров	Адриан	Викторович	04-08-1993	+7 022 8937666	
Петров	Акин	Львович	08-07-1967	+7 811 2726111	
Петров	Александр	Валерьевич	**_**_****	+7922222	
Петров	Александр	Викторович	**_**_****	89036782346	
Петров	Александр	Иванович	04-03-1978	+790000000	
Петров	Алексей	Валерьевич	**_**_****	89213601570	
Петров	Ангел	Станиславович	29-05-1993	+7 106 3443482	
Петров	Андрей	-	**_**_****	8-911-111-11-624	
Петров	Андрей	Андреевич	**_**_****	89045549000	
Петров	Аникита	Максимович	24-11-1979	+7 299 7668964	
Петров	Антон	Артурович	**_**_****	+7 057 7518669	
Петров	Аристарх	Николаевич	**_**_****	1	

1 2 3 4 .. 14 >

Новый клиент

После выбора нужного Вам клиента, откроется окно с информацией о клиенте.

Информация о клиенте

Журнал клиентов

Проверка зрения

Клиент: Петров Августин Олегович (последнее посещение: 24.11.2015 10:52)

Редактировать

Создать задание

Файлы клиента

Проданные КЛ

История заказов

Печать анкеты

Пол клиента	Мужской
Дата рождения	**_**_****
Номер паспорта	
Город клиента	Баку
Адрес клиента	
Телефон клиента	89218880091
Дополнительный телефон	
Электронная почта	
Профессия клиента	
Место работы	
Наличие автомобиля	Нет
Работа за компьютером	Нет
Рассылка смс	Да
Рассылка email	Да
Дисконтная карта	5555666666 <input checked="" type="checkbox"/>
Сумма на дисконтной карте	8 380,00
VIP скидка	Нет
Откуда узнал об оптике	Радио
Срок действия скидки по акции	Не указан
Комментарий:	

ВАЖНО! Более подробно узнать о том, как работать с журналом клиентов Вы можете в РЕЖИМЕ ПОДСКАЗОК.

2. Проверка зрения

Выберите пункт "Проверка зрения" в главном меню, а затем нужного клиента из журнала клиентов. В случае, если клиент обратился в салон впервые система предложит Вам создать карточку нового клиента.

Проверка зрения: выбор клиента
[Как оформить заказ «Проверка зрения»? *](#)

Введите начало фамилии:

Номер карты:

Фамилия	Имя	Отчество	Дата рождения	Телефон	
-	-	-	**_**_****	-	
-	Алия	-	**_**_****	8-911-111-11-976	
-	Андрей	-	**_**_****	8-911-111-11-967	
-	Анна	-	**_**_****	8-911-111-11-977	
-	Давид	-	**_**_****	8-911-111-11-968	
-	Дмитрий	-	**_**_****	8-911-111-11-969	
-	Евгения	-	**_**_****	8-911-111-11-970	
-	Елена	-	**_**_****	8-926-78-06-56	
-	Инна	-	**_**_****	8-926-402-57-05	
-	Кирилл	-	**_**_****	8-911-111-11-971	
-	Лариса	-	**_**_****	8-911-111-11-972	
-	Любовь	-	**_**_****	8-911-111-11-973	
-	Марина	Александровна	**_**_****	8-911-111-11-975	
-	Наталья	-	**_**_****	8-911-111-11-974	
-	Наталья	-	**_**_****	8-916-608-22-60	

1
2
3
4
..
2077
>

После того, как Вы выберете нужного клиента откроется поля для занесения результатов обследования.

Проверка зрения: показатели

Врач-офтальмолог: Васильев Александр Александров
Клиент: - Евгения

	Авторефрактометрия				Кератометрия		Тонометрия
	Sph	Cyl	Axis	BC	Dia	Dpp	
OD	<input type="text"/>	<input type="text"/>	<input type="text"/>	<input type="text"/>	<input type="text"/>	<input type="text"/>	<input type="text"/>
OS	<input type="text"/>	<input type="text"/>	<input type="text"/>	<input type="text"/>	<input type="text"/>	<input type="text"/>	<input type="text"/>

	Visus (Острота зрения)					
	без коррекции	Sph	Cyl	Axis	с коррекцией	с широк. зрачком
OD	<input type="text"/>	<input type="text"/>	<input type="text"/>	<input type="text"/>	<input type="text"/>	<input type="text"/>
OS	<input type="text"/>	<input type="text"/>	<input type="text"/>	<input type="text"/>	<input type="text"/>	<input type="text"/>

Комментарий:

Далее

Отменить заказ

Можно указать результаты авторефрактометрии, кератометрии, тонометрии и итоговые результаты по остроте зрения, а также произвольный комментарий. После того, как Вы

заполните информацию, нажмите кнопку "Далее", после чего Вам будет предложено заполнить информацию о текущих очках клиента.

Проверка зрения: текущие очки

Врач-офтальмолог: Васильев Александр Александров
Клиент: - Евгения

Старые очки для дали:

	Sph	Cyl	Axis	Visus	Dpp
OD	<input type="text"/>	<input type="text"/>	<input type="text"/>	<input type="text"/>	<input type="text"/>
OS	<input type="text"/>	<input type="text"/>	<input type="text"/>	<input type="text"/>	<input type="text"/>

Старые очки для близи:

	Sph	Cyl	Axis	Visus	Dpp
OD	<input type="text"/>	<input type="text"/>	<input type="text"/>	<input type="text"/>	<input type="text"/>
OS	<input type="text"/>	<input type="text"/>	<input type="text"/>	<input type="text"/>	<input type="text"/>

Старые очки (мультифокальные):

	Sph	Cyl	Axis	Add	Visus (для близи)	Visus (для дали)	Dpp
OD	<input type="text"/>	<input type="text"/>	<input type="text"/>	<input type="text"/>	<input type="text"/>	<input type="text"/>	<input type="text"/>
OS	<input type="text"/>	<input type="text"/>	<input type="text"/>	<input type="text"/>	<input type="text"/>	<input type="text"/>	<input type="text"/>

Старые контактные линзы:

	Sph	Cyl	Axis	Add	BC	Dia	Visus
OD	<input type="text"/>	<input type="text"/>	<input type="text"/>	<input type="text"/>	<input type="text"/>	<input type="text"/>	<input type="text"/>
OS	<input type="text"/>	<input type="text"/>	<input type="text"/>	<input type="text"/>	<input type="text"/>	<input type="text"/>	<input type="text"/>

Комментарий:

НазадДалееОтменить заказ

Этот шаг является опциональным и настраивается в параметрах системы. Теперь нужно выписать рецепт. Выберите тип рецепта: на очки или на контактные линзы.

Проверка зрения: создание рецепта

Врач-офтальмолог: Васильев Александр Александров
Клиент: - Евгения

Рецепт на очкиРецепт на контактные линзы

	Sph	Cyl	Axis	Add	Dpp	Visus
OD	<input type="text"/>	<input type="text"/>	<input type="text"/>	<input type="text"/>	<input type="text"/>	<input type="text"/>
OS	<input type="text"/>	<input type="text"/>	<input type="text"/>	<input type="text"/>	<input type="text"/>	<input type="text"/>

Назначение рецепта:

Рекомендуемые линзы:

Комментарий (печатается в рецепте):

НазадБез рецептовДалееОтменить заказ

Подобрать линзы

В появившемся окне Вам необходимо заполнить параметры рецепта, Вы также можете ввести назначение, рекомендуемые линзы и произвольный комментарий рецепта, после чего нажать кнопку "Далее".

Чтобы проверить наличие линз под данный рецепт, нажмите на кнопку "Подобрать линзы".

Проверка зрения: создание рецепта

Врач-офтальмолог:Васильев Александр Александров

Клиент:Авдеева Татьяна Яковлевна

Рецепт на очки

Рецепт на контактные линзы

Sph

Cyl

Axis

Add

Dpp

OD

-1,75

60

OS

-1,75

60

Подобрать линзы

Назначение рецепта:

для чтения

Рекомендуемые линзы:

Комментарий (печатается в рецепте):

Назад

Далее

Отменить заказ

В появившемся окне будут указаны имеющиеся в наличии линзы

Заккрыть

Правая линза

Заказная линза

Sph OD:

-0,25

Cyl OD:

Add OD:

Пересчет sph и cyl:

☒

Департамент:

Версаль

Производитель:

Бренд:

Диаметр:

Индекс (RI):

Тип линзы:

Класс линзы:

Покрытие линзы:

Цвет линзы:

Производитель	Бренд	Тип линзы	Класс линзы	RI	Покрытие	Цвет	Dia		Цилиндр		Адиация		Стоимость
							От	До	От	До	От	До	
1212													500,00
Avea	Avetron+	Однофокальная	Антикомпьютерная	1,56	HMC	Brown	70	70	0,0	0,0			1 650,00
BBGR	ASPHEO		-										99,00
BBGR	ASPHEO		Антикомпьютерная										100,00
BBGR	EXTENSO	Однофокальная	бесцветная	1,5	Neva +		65	70					3 267,00
BBGR	EXTENSO	Однофокальная	бесцветная	1,5	Neva +				-2,0	+2,0			3 328,00
BBGR	HI-IND						50	65					4 840,00
BBGR	Unor	Астигматическая	Антикомпьютерная	1,5	AR		50	60	-25,0	+25,0			1 210,00
BBGR	Unor	Астигматическая	бесцветная	1,6	Diam's				-25,0	+25,0			5 324,00
BBGR	Unor	Стигматическая	бесцветная	1,6	Diam's								5 324,00
Carl Zeiss													500,00

Также можно поискать линзы в других департаментах (например, на складе), изменив значение в поле "Департамент". А также просмотреть подходящие правила прейскурантов на цеховые и заказные линзы, изменив значение в поле "Правая линза" или "Левая линза".

После того, как Вы нажмете кнопку "Далее", откроется поле с информацией о заказе и клиенте. В случае если в заказ необходимо добавить еще один рецепт, нажмите кнопку "Добавить рецепт".

Проверка зрения: добавление услуг

Врач-офтальмолог:

Васильев Александр Александров

Клиент:

- Евгения

Номер карты:

9970114000

Показатели

Текущие очки

Рецепты на очки

для чтения: OD (sph: -0,25; dpp: 70,0), OS (sph: -0,25; dpp: 70,0)

Добавить рецепт

Выбрать услугу:

Изготовление ободковых очков в пластике	200,00
Измерения внутриглазного давления бесконтактным автоматическим тонометром	80,00
Компьютерная диагностика	0,00
Компьютерные методы функциональной диагностики и профилактического лечения	75,00
Консультация Конъюнктивит	200,00
Курс лечения в КОЗ	2 250,00

Выбор скидки вручную:

Стоимость:

0,00 руб.

Общая скидка:

0,00 руб.

Стоимость со скидкой:

0,00 руб.

В одном заказе "Проверка зрения" может быть выписано много рецептов на очки и на контактные линзы с разными назначениями. Например, для работы, для постоянного ношения, для чтения и т.д.

Далее Вам необходимо выбрать услугу из списка услуг, после чего ее стоимость отобразится в заказе.

Проверка зрения: добавление услуг

Врач-офтальмолог: Васильев Александр Александров
 Клиент: - Евгения
 Номер карты: 9970114000

Показатели Текущие очки

Рецепты на очки
 для чтения: OD (sph: -0,25; dpp: 70,0), OS (sph: -0,25; dpp: 70,0)

Добавить рецепт

Выбрать услугу:

Изготовление ободковых очков в пластике	200,00
Измерения внутриглазного давления бесконтактным автоматическим тонометром	80,00
Компьютерная диагностика	0,00
Компьютерные методы функциональной диагностики и профилактического лечения	75,00
Консультация Конъюнктивит	200,00
Курс лечения в КОЗ	2 250,00

Выбранная услуга	Скидка	Стоимость	Со скидкой
Побор очков	Дисконтная карта номер 9970114000 (3%)	500,00	485,00
Компьютерные методы функциональной диагностики и профилактического лечения	Дисконтная карта номер 9970114000 (3%)	75,00	73,00

Выбор скидки вручную:

Стоимость: 575,00 руб.
 Общая скидка: 17,00 руб.
 Стоимость со скидкой: 558,00 руб.

Далее необходимо нажать кнопку "Сохранить" и заказ будет сохранен в системе.

Выбрать услугу:

Изготовление ободковых очков в пластике	200,00
Измерения внутриглазного давления бесконтактным автоматическим тонометром	80,00
Компьютерная диагностика	0,00
Компьютерные методы функциональной диагностики и профилактического лечения	75,00
Консультация Конъюнктивит	200,00
Курс лечения в КОЗ	2 250,00

Выбранная услуга	Скидка	Стоимость	Со скидкой
Побор очков	Дисконтная карта номер 9970114000 (3%)	500,00	485,00
Компьютерные методы функциональной диагностики и профилактического лечения	Дисконтная карта номер 9970114000 (3%)	75,00	73,00

Выбор скидки вручную:

Стоимость: 575,00 руб.
 Общая скидка: 17,00 руб.
 Стоимость со скидкой: 558,00 руб.

Комментарий к заказу:

Данный заказ является исправлением другого заказа: ☐

Сохранить Отменить заказ

В случае необходимости можно распечатать рецепт или акт выполненных работ, нажав соответствующие кнопки.

Проверка зрения: печать рецептов

Заказ успешно сохранен

Врач-офтальмолог: Васильев Александр Александров
Клиент: - Евгения
Телефон: 8-911-111-11-970 (от 22.08.2016)

Печать рецептов

Акт выпол. работ

Прикрепить файл

Добавить задание

Печать

Заккрыть



1000015672

Результат проверки зрения

номер 1000015672 от 31.08.2016

Клиент: - Инна

Оптометрист: Васильев Александр Александров

	OD	OS
Sph	-0,25	-0,5
Cyl		
Ax		
Add		
Dpp	60,0	60,0

Назначение проверки зрения: для близи

Компьютерные методы функциональной диагностики и профилактического лечения: 73,00 руб.

С результатом проверки зрения согласен _____


Новосибирск

Печать


Заккрыть

ВАЖНО! Заказ проверка зрения оплачивается клиентом на кассе, а оплату от клиента принимает и отмечает в программе продавец.


3. Журнал заказов



АВТОМАТИЗАЦИЯ САЛОНОВ ОПТИКИ

Васильев Александр Александров, Версаль
[Новая вкладка](#) [Выйти](#)


Журнал клиентов

Журнал заказов


Проверка зрения


Журнал заказов

Задания

Новости (+2)



Отчеты

Коммуникации

Дата заказа от:
Дата заказа по:

Фамилия клиента:
Департамент:

Только свои заказы: ☒

Дата создания	Тип заказа	Департамент	Статус	Сумма	Клиент	
30.08.2016 17:41	Проверка зрения	Версаль	Завершен	558,00	- Евгения	
29.08.2016 10:51	Проверка зрения	Версаль	Завершен	0,00	Шалкин Иван Петрович	

В Журнале заказов отображаются все оформляемые заказы в хронологическом порядке. Любой оформленный заказ всегда можно найти в журнале заказов. Для отбора заказов по дате, типу заказа и т.д. следует использовать фильтры в верхней части журнала заказов. После установки нужных фильтров нажмите кнопку "Фильтровать" для вывода списка заказов, удовлетворяющих условиям фильтров.

Любой заказ из Журнала заказов можно открыть. Для этого необходимо нажать на строку с нужным заказом.

Журнал заказов имеет следующие столбцы:

Дата создания - это дата и время оформления заказа в системе

Дата завершения - это дата и время, когда заказ был полностью оплачен и выдан клиенту

Номер заказа - это номер заказа, автоматически присваиваемый заказу системой

Тип заказа - показывает тип оформленного заказа

Статус - показывает на какой стадии находится заказ

Сумма - общая стоимость заказа

Оплачено - оплаченная сумма по заказу на настоящий момент времени

4. Задания

В разделе задания Вы можете ознакомиться с табелем работы, просмотреть задания для Вас и создать задания для других пользователей системы.

Журнал клиентов

Проверка зрения

Журнал заказов

Задания

Новости (+2)

Отчеты

Коммуникации

Журнал клиентов

Как найти клиента в базе клиентов?

Введите начало фамилии:

Номер карты:

Фамилия	Имя	Отчество	Дата рождения	Телефон	
-	-	-	**-**-****	-	
-	-	-	**-**-****	8-911-111-11-976	
-	-	-	**-**-****	8-911-111-11-967	
-	-	-	**-**-****	8-911-111-11-977	
-	-	-	**-**-****	8-911-111-11-968	
-	-	-	**-**-****	8-911-111-11-969	
-	-	-	**-**-****	8-911-111-11-970	
-	-	-	**-**-****	8-926-78-06-56	
-	-	-	**-**-****	8-926-402-57-05	
-	-	-	**-**-****	8-911-111-11-971	
-	Лариса	-	**-**-****	8-911-111-11-972	
-	Любовь	-	**-**-****	8-911-111-11-973	
-	Марина	Александровна	**-**-****	8-911-111-11-975	
-	Наталья	-	**-**-****	8-911-111-11-974	
-	Наталья	-	**-**-****	8-916-608-22-60	

1 2 3 4 .. 2077 >

Табель работы

Задания для меня

Задания от меня

Создать задание

Календарь заданий

1. Табель работы. Функция "Табель работы" позволяет Вам просматривать свой график работы, для чего необходимо нажать кнопку "Табель работы" в разделе "Задания".

Табель рабочего времени

Мой табель

← Июль 2016 →

Понедельник	Вторник	Среда	Четверг	Пятница	Суббота	Воскресенье
				1 11:00 - 15:00	2	3
4 11:00 - 15:00	5	6 11:00 - 15:00	7	8	9	10 11:00 - 15:00
11	12	13	14	15	16	17
18	19	20	21	22	23	24
25	26	27	28	29	30	31

Всего часов за месяц без учета коэффициента: 12,00

Всего часов за месяц с учётом коэффициента: 900,00

Оптика 1

2. Задания для меня. Данный раздел позволяет Вам просматривать задания от других пользователей, для чего необходимо нажать кнопку "Задания для меня" в разделе задания.

Журнал моих заданий

Дата задания от: 06.03.2013

Дата задания до:

Статус задания: Не выполнено

Приоритет задания:

Тип задания:

От департамента:

Фильтровать

Дата	Тема	Статус	Приоритет	От кого
16.04.2016	Позвонить клиенту	Принято	Средний	Васильев Александр Александров
06.03.2013	Позвонить клиенту	Принято	Средний	Васильев Александр Александров
31.05.2013	Уапыва	Принято	Средний	Васильев Александр Александров
31.07.2013	Dfd	Принято	Средний	Васильев Александр Александров
23.08.2013	Узнать как дела	Принято	Средний	Васильев Александр Александров
03.09.2013	Прием посетителя	Принято	Средний	Васильев Александр Александров
03.09.2013	Прием посетителя	Принято	Средний	Васильев Александр Александров
07.11.2013	Nnn .m,bb.,mnb,m	Принято	Средний	Васильев Александр Александров
22.01.2014	11.00	Принято	Средний	Васильев Александр Александров
16.04.2014	Прр	Принято	Средний	Васильев Александр Александров
27.09.2015	Позвонить	Принято	Средний	Васильев Александр Александров
17.11.2015	Gjdj	Принято	Средний	Васильев Александр Александров
17.02.2016	Куликов Владимир Геннадиевич	Принято	Средний	Васильев Александр Александров
28.04.2016	Запись на прием	Принято	Средний	Васильев Александр Александров

Журнал созданных заданий

Дата задания от: 06.03.2013

Дата задания по:

Статус задания: Не выполнено

Приоритет задания:

Тип задания:

Для департамента:

Фильтровать

Дата	Тема	Статус	Приоритет	Для кого
16.04.2016	Позвонить клиенту	Принято	Средний	Васильев Александр Александров
06.03.2013	Позвонить клиенту	Принято	Средний	Васильев Александр Александров
31.05.2013	Уапыва	Принято	Средний	Васильев Александр Александров
31.07.2013	Dfd	Принято	Средний	Васильев Александр Александров
23.08.2013	Узнать как дела	Принято	Средний	Васильев Александр Александров
03.09.2013	Прием посетителя	Принято	Средний	Васильев Александр Александров
03.09.2013	Прием посетителя	Принято	Средний	Васильев Александр Александров
28.11.2013	Yjirjm	Создано	Высокий	Врачев Михаил Михайлович
07.11.2013	Nnn .m,bb.,mnb,m	Принято	Средний	Васильев Александр Александров
22.01.2014	11.00	Принято	Средний	Васильев Александр Александров
28.03.2014	Lollo	Создано	Средний	Веселова Анна
16.04.2014	Прр	Принято	Средний	Васильев Александр Александров

Для того, чтобы выбрать нужное Вам задание необходимо использовать предложенные фильтры - дата, статус задания, тип задания и департамент.

3. Задания от меня. Данная функция позволяет Вам переходить в журнал заданий, которые Вы когда-либо создавали.

Журнал созданных заданий

Дата задания от:

06.03.2013

Дата задания по:

Статус задания:

Не выполнено

Приоритет задания:

Тип задания:

Для департамента:

Фильтровать

Дата	Тема	Статус	Приоритет	Для кого
16.04.2016	Позвонить клиенту	Принято	Средний	Васильев Александр Александров
06.03.2013	Позвонить клиенту	Принято	Средний	Васильев Александр Александров
31.05.2013	Упаыва	Принято	Средний	Васильев Александр Александров
31.07.2013	Dfd	Принято	Средний	Васильев Александр Александров
23.08.2013	Узнать как дела	Принято	Средний	Васильев Александр Александров
03.09.2013	Прием посетителя	Принято	Средний	Васильев Александр Александров
03.09.2013	Прием посетителя	Принято	Средний	Васильев Александр Александров
28.11.2013	Yjirjm	Создано	Высокий	Врахов Михаил Михайлович
07.11.2013	Nnn .m,bb,,mnb,m	Принято	Средний	Васильев Александр Александров

Следует отметить, что для поиска нужного Вам задания необходимо воспользоваться предложенными фильтрами.

4. Создать задание. Функция "Создать задание" позволяет Вам создавать задания конкретному пользователю программы или департаменту, для чего необходимо нажать соответствующую кнопку в разделе "Задания".

Новое задание

Задание для сотрудника

Задание для департамента

Сотрудник:

Васильев Александр Александров

Дата задания:

Приоритет задания:

Средний

Тема задания:

От департамента:

Описание задания:

Сохранить

При формировании задания Вам необходимо заполнить предложенные разделы, после чего нажать кнопку "Сохранить", что приведет к автоматической отправки сообщения выбранному получателю.

5. Новости

Новости

Непрочитанные новости Все новости

Дата создания	Заголовок	Отправитель
14.06.2016 15:59	Руководство пользователя Итигрис Оптима	От компании "Итигрис"
14.06.2016 14:06	Обновленное Руководство пользователя Итигрис Оптима	От компании "Итигрис"

Печать журнала

В разделе новости Вы можете просматривать актуальную информацию от руководства и службы технической поддержки компании Итигрис.

6. Отчеты

Зарплатный отчет. Зарплатный отчет по офтальмологам позволяет отследить заказы, созданные по рецептам офтальмологов, а также услуги, которые были оказаны офтальмологами за период. Этот отчет позволяет автоматизировать расчет зарплаты офтальмологов.

Зарплатный отчет по офтальмологам

Начало периода: 01.08.2016

Конец периода: 30.08.2016

Стоимость от:

Стоимость по:

Учитывать дату: Завершения заказа

Статус заказа: Завершенные

Тип отчета: Заказы

Тип заказа: Изготовление очков

Сформировать

Для формирования зарплатного отчета необходимо ввести предложенные фильтры, при этом важно:

- а) заказ может учитываться либо по дате создания, либо по дате завершения
- б) Тип отчета предполагает выбор следующих составляющих:

"Аксессуары" - будут учтены все аксессуары, проданные в заказах "Очки" и "Контактные линзы", созданных по рецептам, выписанным офтальмологом

"Контактные линзы" - будут учтены все контактные линзы, которые были проданы по рецептам, выписанным офтальмологом

"Линзы" - будут учтены все линзы, проданные в заказах "Очки", созданных по рецептам, выписанным офтальмологом

"Оправы" - будут учтены все оправы, проданные в заказах "Очки", созданных по рецептам, выписанным офтальмологом

"Солнцезащитные очки" - будут учтены все солнцезащитные очки, проданные в заказах "Очки", созданных по рецептам, выписанным офтальмологом (эта опция полезна, если в компании изготавливают очки, используя в качестве оправы солнцезащитные очки)

"Оправы и СЗ" - сумма предыдущих двух вариантов

"Услуги" - услуги, которые были оказаны врачом за период

"Заказы" - заказы, которые были оформлены по рецептам офтальмолога

После введения необходимых фильтров необходимо нажать кнопку **"Сформировать"**.

Зарплатный отчет по офтальмологам

ЗаккрытьЭкспорт в ExcelПечать

Начало периода:01.08.2016

Стоимость от:*

Офтальмолог:Васильев Александр Александров

Учитывать дату:Завершения заказа

Тип отчета:Заказы

Тип заказа:Изготовление очков

Конец периода:30.08.2016

Стоимость по:*

Департамент:*

Статус заказа:Завершенные

Врач-офтальмолог	Завершенные заказы			Незавершенные заказы		
	Количество	Сумма	Со скидкой	Количество	Сумма	Со скидкой
Васильев Александр Александров	7	59 586,00	47 888,00	0	0,00	0,00
Итого	7	59 586,00	47 888,00	0	0,00	0,00

Отчет может быть распечатан, либо экспортирован в Excel.

Отчет "Остатки товаров". Отчет "Остатки товара" позволяет посмотреть список товаров в наличии в конкретном департаменте. В отчете учитывается только товар в статусе "В департаменте" и "В трансфере" - еще не принятый в департаменте-получателе трансфера. Весь остальной товар - в составе заказа, ожидающий списания и т.д. не будет учтен в отчете. При расчете на дату отчет строится **на конец дня** . То есть, если мы строим отчет на 01 января, это будет отчет на вечер 01 января, а не на утро.

Для просмотра отчета Вам необходимо ввести предложенные фильтры, при этом важно:

"По параметрам" - одинаковый товар будет группироваться в одну строку отчета, независимо от того, в каком департаменте он находится. Эта опция полезна для анализа общих товарных запасов сети магазинов.

"По департаменту и параметрам" - для каждого департамента, в котором находится данный товар, будет сформирована своя строка в отчете. Эта опция полезна для анализа распределения товарных запасов по магазинам сети.

Остатки товара (Контактные линзы)

Департамент:

Версаль

Поставщик:

Дата поставки от:

Дата поставки по:

Стоимость от:

Стоимость по:

Группировать по:

По департаменту и параметрам

Производитель:

Наименование:

Кол-во в упаковке:

Цвет линзы:

Сфера от:

Сфера по:

Цилиндр от:

Цилиндр по:

Радиус кривизны:

Диаметр:

Срок годности от:

Срок годности по:

Период ношения:

Разделять по сроку годности:

Только с критичным сроком годности:

Сформировать

В отчете будет представлена информация с учетом заданных Вами фильтров

Остатки товара

Заккрыть

Экспорт в Excel

Остатки на дату:

21.10.2015

Дата поставки от:

*

Поставщик:

*

Стоимость от:

*

Тип товара:

Оправы

Производитель:

*

Модель:

*

Тип оправы:

*

Департамент:

Оптика 1, Оптика 2, Оптика 3

Дата поставки по:

*

Группировать по:

По департаменту и параметрам

Стоимость по:

*

Тип цены:

Розничная

Бренд:

*

Материал:

*

Целевая группа:

*

Департамент	Производитель	Бренд	Модель	Материал	Тип	Целевая группа	Цвет	Размер	Стоимость	Кол-во	Сумма
Оптика 1	Balero	CELINE	1355M	Пластик	Ободковая	Мужская	S53		170,00	1	1
Оптика 1	Balero	CELINE	1360	Пластик	Ободковая	Мужская	S53		170,00	1	1
Оптика 1	Balero	CELINE	1360M	Пластик	Ободковая	Мужская	S79		170,00	1	1
Оптика 1	Balero	CELINE	1363S	Пластик	Ободковая	Мужская	S79X		170,00	1	1
Оптика 1	Balero	CELINE	1610M	Пластик	Ободковая	Мужская	98F		170,00	1	1
Оптика 1	Balero	CELINE	1613M	Пластик	Ободковая	Мужская	3GB		100,00	1	1
Оптика 1	Balero	CHOPARD	626	Пластик	Ободковая	Мужская	S09		460,00	1	4
Оптика 1	Balero	E.ZEGNA	3000	Пластик	Ободковая	Мужская	S31		170,00	1	1
Оптика 1	Balero	E.ZEGNA	3000	Пластик	Ободковая	Мужская	K05		170,00	1	1
Оптика 1	Balero	E.ZEGNA	3100V	Пластик	Ободковая	Мужская	627V		270,00	1	2
Оптика 1	Balero	E.ZEGNA	3101V	Пластик	Ободковая	Мужская	300V		270,00	1	2
Оптика 1	Balero	E.ZEGNA	3609	Пластик	Ободковая	Мужская	09GU	57	250,00	1	2
Оптика 1	Balero	E.ZEGNA	3609	Пластик	Ободковая	Мужская	700	57	250,00	1	2
Оптика 1	DE RIGO	GANT	LARS	COMBI	Винтовая	Мал		с Футларом	1 320,00	1	

Отчет может быть распечатан, либо экспортирован в Excel.

Поздравляем! Теперь Вы готовы начать работать в программе Итигрис Оптима! В случае возникновения вопросов Вы можете воспользоваться руководством пользователя, режимом подсказок или обратиться в службу технической поддержки компании Итигрис.

Для закрепления представленного выше материала Вам также полезно будет просмотреть видео о формировании заказа "Проверка зрения" [ЗДЕСЬ](#)